

Informação Semanal | 23/11

Comentário de Mercado

O Banco Nacional de Angola informou ao mercado da realização de operações de venda de divisas por parte do Tesouro Nacional na plataforma Bloomberg, na semana passada. Os leilões disponibilizaram ao mercado cerca de USD 200 milhões. Os dados do BNA mostram uma quebra de 46,5% yoy nas vendas de divisas, num total de USD 4,09 Milhões (MM) de Janeiro a Outubro do ano corrente - trata-se de uma média de USD 368 milhões por mês, USD 480 milhões a menos do que no período homólogo. **As Reservas Internacionais Líquidas (RIL) fixaram-se USD 9,17 MM em Outubro - uma diminuição de USD 126 milhões face ao mês anterior.** Em relação a Dezembro de 2019, as RIL estão a contrair cerca de USD 2,54 MM, uma quebra média de USD 254 milhões por mês - mais acentuada que no mesmo período em 2019, onde as RIL observaram uma diminuição média mensal de USD 46,6 milhões. **No mercado cambial, o Kwana apreciou ligeiramente face ao Dólar, em 1,75% comparado com a semana anterior. Deste modo, a moeda angolana cotava a USD/AOA 649,4 na última sexta-feira.** No mercado paralelo, o Kwana apreciou ligeiramente face ao Dólar (0,4%), estando a ser negociado USD/AOA 798 nos websites consultados pelo BFA; assim, o intervalo para a taxa de referência situa-se em 22,9% - o intervalo é inferior a 20% considerando as taxas de venda dos bancos comerciais. O BNA anunciou igualmente mais um leilão de divisas a prazo, no qual foram disponibilizados ao mercado USD 150 milhões, com liquidação efectiva em 90 dias. Participaram do referido leilão um total de 16 bancos, à taxa de câmbio média de USD/AOA 683,1 a 90 dias, apontando para uma expectativa de uma depreciação perto dos 5% a 3 meses.

Os ministros das Finanças e governadores dos bancos centrais do G20 acordaram, na semana passada, um conjunto de princípios para o tratamento da questão da dívida pública dos países mais vulneráveis. As regras apresentadas dependem da necessidade de uma reestruturação e análise sobre a sustentabilidade da dívida que deve ser feita pelo FMI e pelo Banco Mundial. O FMI terá um papel mais preponderante e a China deverá estar envolvida, sendo que os devedores terão de procurar termos comparáveis entre os credores privados e os oficiais bilaterais. O Instituto Financeiro Internacional (IFI), representante dos credores privados, por sua vez, reforçou que o processo de alívio da dívida está dependente do FMI ter um programa de apoio aos países devedores.

O Orçamento Geral do Estado (OGE) 2021 foi aprovado na generalidade, na passada terça-feira, em parlamento. Segundo veiculado pela imprensa a aprovação final está marcada para 14 de Dezembro.

Previsões macroeconómicas

Indicador	2019*	2020**	2021**
Variação PIB (%)	-0,9	-4,2	1,5
Inflação Média (%)	17,2	22,6	20,0
Balança Corrente (% PIB)	5,8	-6,6	-5,6

*PIB, Inflação - INE; Balança Corrente - BNA e cálc. BFA

**Média das previsões compiladas pela Bloomberg

Rating soberano

Agência	Rating	Outlook	Última alteração
Fitch	CCC	-	04/09/20
Moody's	Caa1	Estável	08/09/20
Standard & Poor's	CCC+	Estável	26/03/20

Mercado cambial e monetário*

	20/11/20	7 dias (p.p./%)	Variação	
			YTD (p.p./%)	12 meses (p.p./%)
LUIBOR O/N	11,64%	0,22	-17,18	-8,65
USD/AOA	650,0	-1,72%	34,79%	39,71%
AOA/USD	0,00154	1,75%	-25,81%	-28,42%
EUR/AOA	769,5	-1,52%	42,28%	49,43%
EUR/USD	1,188	0,58%	5,90%	7,24%
USD/ZAR	15,4	-1,50%	10,10%	4,28%

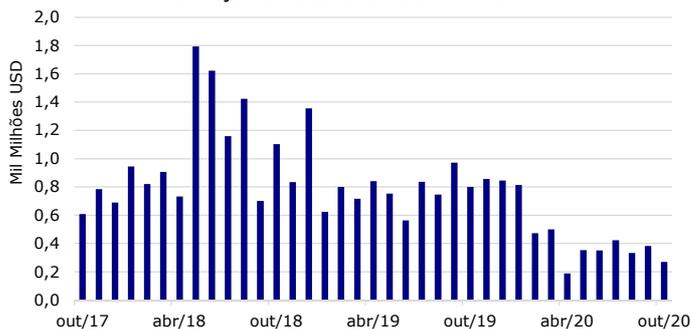
*Variação do USD/AOA (ou EUR/AOA) avalia a apreciação/depreciação do USD (ou EUR) face ao Kwana, enquanto a variação do AOA/USD avalia a apreciação/depreciação do Kwana face ao USD

Leilões semanais de OTs/ BTs na semana passada

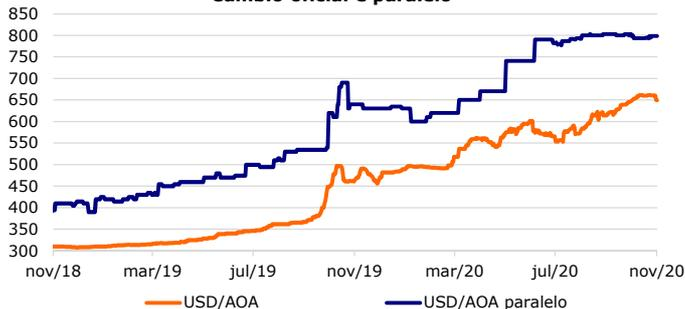
Prazo	Taxa de desconto	Oferta	Procura	Colocado
BT (3 meses)	17,1%	13.979	536	536
BT (6 meses)	18,0%	25.000	15.230	15.230
BT (12 meses)	18,0%	3.337	4.690	4.690
OT (1,5 anos)	23,5%	15.000	3.283	3.283
OT (2 anos)	24,0%	22.913	8.836	8.836
OT (4 anos)	24,8%	29.817	7.932	7.932

Nota: os valores (com excepção da taxa de desconto) apresentam-se em milhões de AOA; valores das OT USD em milhões de USD * OT indexada ao USD ** OT indexada aos BTs***

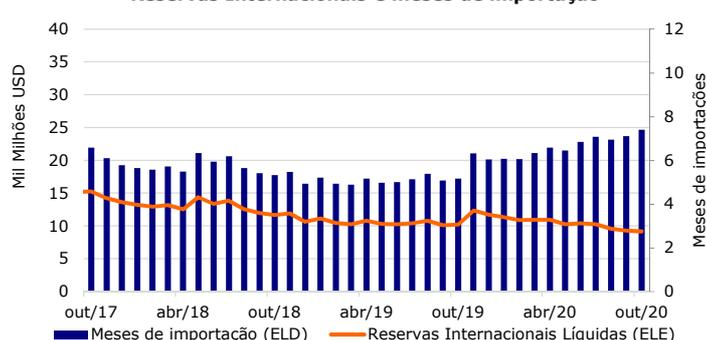
Alocação de divisas do BNA aos bancos



Câmbio oficial e paralelo



Reservas Internacionais e meses de importação



Preço do petróleo (Brent Angola) e Eurobond 2025

